


MIEUX VIVRE DEHORS



LI-SU DES TEMPS
CRÉATEUR
D'EXPÉRIENCE
EXTÉRIURE





Découvrez notre fabrication de carport solaire

✓ Fabrication sur mesure, largeur et avancée calepinées selon les dimensions du panneau photovoltaïque.

✓ 2 configurations possibles, pose tonnelle ou façade.

✓ Pente de toit de 10%.

✓ Produit très esthétique, moderne & design.

✓ Possibilité de fermeture par un store ou cloison alu.

✓ Grande hauteur possible pour abriter un camping-car.

PLUS D'INFORMATIONS ?
www.lisudestemps.fr



PANNEAU PHOTOVOLTAÏQUE NON FOURNI.



GARANTIES & COULEURS	2 - 3
LI-SU DES TEMPS	4 - 5
PERGOLA BIOCLIMATIQUE	6 - 31
ALULOGE /CARPORT & ABRI DE TERRASSE	32 - 51
VOILE D'OMBRAGE	52 - 57
SCREENÉO /STORE MOTORISÉ	58 - 65
CLAUSTRALU /CLOISON FIXE EN ALUMINIUM	66 - 73
AQUA10	74 - 75
DÉCOUVREZ AUSSI... <small>NOUVEAU</small>	76
SUPPORTS DIGITAUX	77

GARANTIES



FABRICATION FRANÇAISE

Tous nos produits sont fabriqués à la commande afin de correspondre parfaitement à votre projet et ainsi, épouser parfaitement les formes de votre lieu de vie grâce à leur conception.

Conçus intégralement sur mesure, ils sont fabriqués selon les exigences demandées et les contraintes environnementales.



GARANTIE 10 ANS

Nos produits sont élaborés pour une tenue maximale dans le temps. Dans une démarche de qualité, nous les garantissons contre tout défaut de conception, 10 ans auprès de votre installateur, selon les conditions générales de vente.



ECO-RESPONSABLE

Sensible à l'écologie, nous veillons activement au tri de nos déchets avec l'emploi de plusieurs bennes permettant le recyclage.

Nous utilisons principalement l'aluminium, ce matériau robuste qui ne dégage aucune substance nocive. Chimiquement inerte, propre, sain et incombustible, il est recyclable et réutilisable à l'infini, sans aucune perte de qualité.



2 LABELS QUALITÉ

Tous nos produits thermolaqués font l'objet de multiples contrôles, de manière systématique et quotidienne. Les certifications QUALICOAT et QUALILAQUAGE, vous offrent ainsi une qualité supérieure de laquage et vous garantissant une résistance maximale aux intempéries.



COULEURS

Pour la structure, les poteaux et les sablières de votre pergola ou Aluloge, nous proposons 12 coloris sablés standards, pour s'assortir ou contraster avec vos menuiseries ou votre extérieur. 750 autres RAL sont disponibles en option, avec une finition de votre choix, mate, sablée ou brillante.

Nos couleurs standards sont des peintures à poudre classe 2, soit une spécificité technique traduisant la haute durabilité, gage de qualité, pour une tenue optimale dans le temps et une résistance maximale contre les temps difficiles.

A noter, la couleur de la toiture est variable selon la solution désirée. Retrouvez toutes les informations complémentaires sur les pages correspondantes à chaque produit.

12 coloris sablés
STANDARDS




Peinture poudre Classe 2
HAUTE DURABILITÉ
GARANTIE 25 ANS



2 labels qualité
QUALICOAT & QUALILAQUAGE

+750 autres RAL en option,
MAT, SABLÉ OU BRILLANT



NOIR 9005



TAUPE 7006




BEIGE 1015



BLANC 9010



GRIS 7035



BLEU 5003



VERT 6005



GRIS 7022



BORDEAUX 3004



GRIS 7016



NOIR 2100



GRIS 2900



+750
AUTRES RAL
EN OPTION

MAT, SABLÉ OU BRILLANT

LES TEINTES SONT À TITRE INDICATIF.

LA REPRODUCTION DES COULEURS SUR PAPIER NE PERMET PAS UN RENDU FIDÈLE AUX RAL.

LI-SU DES TEMPS

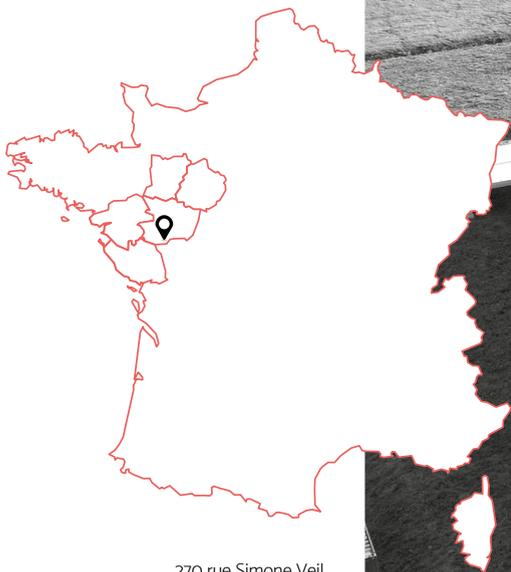
Fabricant français situé à Lys-Haut-Layon dans le Maine et Loire (49), LI-SU DES TEMPS vous propose des solutions modernes et sur mesure pour vos aménagements extérieurs.

LI-SU DES TEMPS réalise chaque année environ 2000 fabrications. Tous nos produits sont ainsi conçus, fabriqués dans nos ateliers d'une superficie de 4 800 m².

Nos produits reposent sur nos réflexions et s'en remettent à notre propre conception, sans cesse en mal d'adaptabilité, afin de pouvoir vous proposer un vrai sur mesure, en largeur comme en avancée. Un réel atout qui vous est aujourd'hui proposé.

Nos pergolas bioclimatiques, Aluloges (carport & abri de terrasse), carports solaires Screenéo (store motorisé), Claustralu (cloison fixe en aluminium) et Aqua10 composent l'entièreté et la spécialité de notre structure.

➤ Des solutions idéales au profit de vos extérieurs.



270 rue Simone Veil,
Z.A. La Loge, Vihiers
49310 LYS-HAUT-LAYON








400 TONNES D'ALUMINIUM/^{AN}

4 800 m² DE SUPERFICIE

2000 PRODUITS/^{AN}





PERGOLA BIOCLIMATIQUE

Présentation	8
Conception & fabrication	9 - 11
Personnalisation & options	12 - 13
Portfolio	14 - 31



PERGOLA BIOCLIMATIQUE



Couvrir votre terrasse, sans assombrir votre maison.

Composée de lames en aluminium, orientables selon vos envies, la pergola bioclimatique vous protège du soleil tout en faisant une ventilation naturelle afin d'éviter les effets de serre. Elle vous enlève les tracas des temps maussades ou trop ensoleillés pour vos repas printaniers et estivaux.

En cas de pluie, elle vous assure une protection efficace grâce à sa conception, qui permet d'éviter les fuites et les eaux stagnantes.

➤ **Bénéficiez d'une solution robuste et fiable qui épouse les formes de votre habitation.**

Il est important de souligner que la pergola bioclimatique n'est pas conçue pour permettre une étanchéité absolue. Toutefois, elle sera la parfaite protection pour vous protéger d'une pluie modérée ainsi que des rayons du soleil.



Réal sur mesure en largeur et en avancée.



Concept & fabrication spécialement étudiés pour éviter les fuites et les eaux stagnantes.



Grand choix de couleurs - Laquage labellisé.



Grande largeur de lame pour augmenter la luminosité.



Nombreuses configurations spécifiques possibles.



LED intégrée dans le tube de renfort du chéneau central, pour une ouverture des lames sans perte d'éclairage.



Moteur puissant et silencieux.

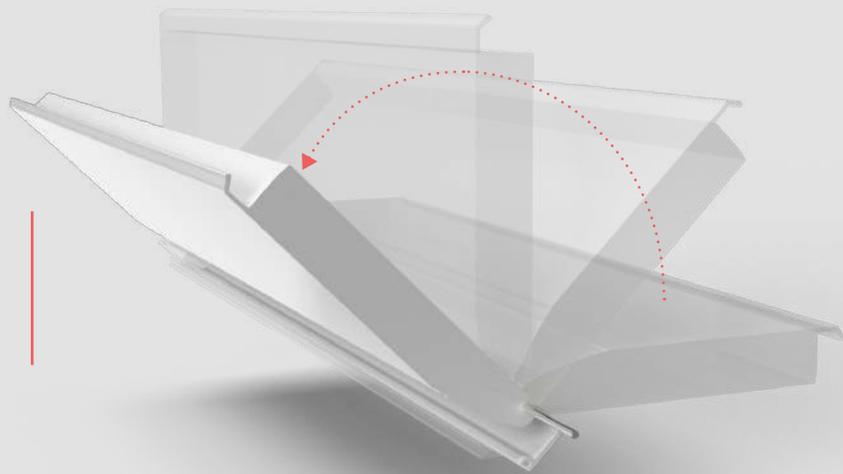


La conception de la pergola permet à tous les éléments drainant l'eau de s'acheminer dans le poteau afin de s'évacuer.



Les lames double peau, en aluminium extrudé, possèdent un embout anti-fuite et sont inclinées pour éviter les eaux stagnantes.

Ouverture de lame de 0 à 135°
Grande largeur pour augmenter la luminosité



STRUCTURE

- Sablière en aluminium - 300x50 mm
- Muralière en aluminium - 150x50 mm
- Poteau en aluminium - 150x150 mm
- Visserie inox pour une haute résistance à la corrosion

TOITURE

- Lame double peau aluminium - 220x30 mm
- Orientation des lames de 0 à 135°

MOTORISATION

- Moteur puissant Linak LA35
- Effort maximum de 4000 N en traction
- Conception compacte et entraxe fermé réduit
- Indice de protection : IP66 pour utilisation extérieure (en dynamique), nettoyage au jet haute pression possible (IP69K en statique)
- Interrupteurs fin de course intégrés
- Tige inox pour une haute résistance à la corrosion
- Faible niveau sonore

DIMENSIONS & MODULES

	1 module	2 modules	3 modules	4 modules
Avancée de 1600 à 5000 mm				
	Largeur de 1000 à 3000 mm	Largeur de 3001 à 6000 mm	Largeur de 6001 à 9000 mm	Largeur de 9001 à 12000 mm



**Prenez les commandes
& immergez-vous à 360° !**

De jour comme de nuit,
bougez, ouvrez,
testez et constatez.




Pour accéder à l'immersion 360°
flashez le QRcode ci-contre
ou rendez-vous sur :
→ www.360.lisudestemps.fr

7 « détails »
de conception
qui font la réelle différence !



1

Les poteaux sont fixés au sol par des sabots invisibles pour un rendu plus esthétique.




Toutes nos pergolas sont numérotées et possèdent une plaque d'immatriculation pour un meilleur suivi.

2

3

Fabrication d'une tôle de départ pour une avancée sur mesure au millimètre près.



Notre système possède une double pente, verticale et horizontale, pour éviter les eaux stagnantes.

4

5

Pour une résistance maximale, nos lames sont tenues par deux points, haut et bas.



Le jour de 25 mm couplé à l'embout de lame étudié, permettent d'éviter les fuites.

6

7

Cinq évacuations vous sont proposées pour s'adapter au mieux dans votre choix et votre configuration.



Personnalisez votre pergola bioclimatique

CONFIGURATION 1

Choisissez la configuration qui viendra épouser les formes de votre maison. Sur mesure en largeur, hauteur et avancée, vous avez le choix parmi beaucoup de possibilités, grandes tailles, poteau déporté, etc...



FAÇADE




ANGLE



TUNNEL



TONNELLE



MODULE SEUL



SPÉCIFIQUE

PLUS DE 90 POSSIBILITÉS



ÉVACUATION 2

Faites le choix parmi 5 évacuations possibles en fonction de votre environnement et selon vos contraintes.



E1

STANDARD



E2

LANGUETTE



E3

EXTÉRIEURE



E4

CHÉNEAU




E5

INTÉRIEURE



4 TOITURE

Choisissez parmi trois coloris mats pour les lames et les chéneaux, tous deux thermolaqués.



..... 3 CHOIX DE LA COULEUR

structure : poteaux & sablières

Vous pouvez choisir parmi 12 teintes sablées standards ou 750 autres RAL en option, finition sablée, mate ou brillante.



+750 AUTRES RAL EN OPTION
FINITION SABLÉE, MATE OU BRILLANTE



Tous nos produits en aluminium sont labellisés **QUALICOAT** et **QUALILAQUAGE**. Et ce, afin de vous assurer une qualité supérieure de thermolaquage, offrant ainsi une résistance maximale aux intempéries.



Peinture poudre Classe 2
HAUTE DURABILITÉ
Garantie 25 ans

Option LED INTÉGRÉE

Doter votre pergola de LED encastrables, vous assure une ambiance chaleureuse et une utilisation nocturne.

Option SCREENÉO

Nous proposons un store motorisé conçu pour préserver votre intimité et votre confort. Il vous protège des UV, de la pluie et des courants d'air, afin que vous puissiez pleinement profiter de vos extérieurs.

→ Plus d'informations page 58

Option CLAUSTRALU

Optez pour une cloison fixe sur mesure en aluminium. Elle vous protégera des vis-à-vis et des temps difficiles. Personnalisez-là avec un passage de lumière ou une décoration.


→ Plus d'informations page 66




➤ **Domptez vos espaces et prenez le temps d'en profiter...**

Passer du temps dans son jardin arboré, cultiver des fruits et des légumes natifs de vos terres, regarder passer les saisons...

Votre pergola bioclimatique LI-SU DES TEMPS, conserve le côté naturel de votre environnement extérieur, et sait parfaitement se fondre et s'intégrer dans votre décor.








➤ **Spécialité : sur mesure !**

Vos envies sont incomparables, et pour nous, un chantier ne peut être qu'unique.

Toutes nos constructions sont des démonstrations de notre fabrication ingénieuse permettant de vous proposer un réel sur mesure en largeur et en avancée, prenant en compte, vos exigences et vos contraintes environnementales.





PERGOLA BIOCLIMATIQUE

ALULOGE

VOILE D'OMBRAGE

SCREENÉO

CLAUSTRALU

AQUA10

www.lisudestems.fr





Des couleurs claires qui contrastent !

➤ **Égayez votre quotidien,
haut en couleur.**

Nous imaginons souvent assortir notre pergola à nos menuiseries, notre toiture, en écartant de nos choix les couleurs claires. Étonnamment, ce sont elles qui parfois contrastent le plus !

La pergola bioclimatique LI-SU DES TEMPS, avec son esthétique équilibrée et son design épuré, saura vous offrir une totale satisfaction avec une couleur claire ou plus contrastée.





« épouser les formes
de votre habitation »
n'est pas une métaphore.



PLUS DE 90 POSSIBILITÉS



Autant de possibilités, que d'envies, d'inspirations, de besoins, s'offrent à vous pour adapter et personnaliser votre pergola bioclimatique. Le choix de la configuration est le point le plus essentiel de votre projet, le cœur de notre métier.




➤ **Pour un style moderne ou d'antan**

Pour une maison en pierre ou à colombage, une habitation aux murs enduits ou crépis, un style moderne ou d'antan, la pergola bioclimatique LI-SU DES TEMPS, conserve parfaitement le charme et le cachet de votre lieu de vie.

Ses lames orientables de 0 à 135° vous permettent de réguler l'ensoleillement et le passage de l'air. Vous avez également la possibilité d'y intégrer un store motorisé Screenéo, le tout contrôlable à distance avec une télécommande.









➤ Profitez de vos extérieurs la nuit

Exploitez plus longuement le potentiel de votre jardin ou de votre terrasse, en famille ou entre amis, grâce à l'option LED intégrée.

Elle vous offrira non seulement discrétion et esthétique mais aussi une ambiance chaleureuse. Son faisceau est orientable à 37° pour s'adapter pleinement à votre agencement.















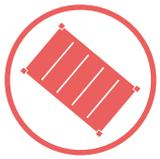




ALULOGE

CARPORT & ABRI DE TERRASSE

Présentation	34
Conception & fabrication	35 - 37
Personnalisation & options	38 - 39
Portfolio	40 - 51



ALULOGE

CARPORT & ABRI DE TERRASSE



Afin de protéger votre véhicule ou abriter votre terrasse, optez pour l'Aluloge.

Offrez-vous une protection fiable aux allures modernes et design. Idéal pour votre véhicule ou votre terrasse, elle vous offrira l'opportunité d'être à l'abri des temps maussades ou trop ensoleillés.

Grâce à sa structure en aluminium, à sa fabrication sur mesure et à ses nombreuses options, il saura parfaitement s'adapter à vos besoins et qui plus est, épouser les formes de votre maison.

Son option « puits de lumière » vous permet de conserver de la luminosité tout en vous protégeant des climats capricieux.



Réal sur mesure en largeur et en avancée.



Concept & fabrication spécialement étudiés pour éviter les fuites et les eaux stagnantes.



Grand choix de couleurs - Laquage labellisé.



Nombreuses configurations spécifiques possibles.




LED intégrée dans le tube de renfort.



Concept & fabrication spécialement étudiés pour éviter les fuites et les eaux stagnantes.

Toiture étanche & isolée



Elle est réalisée en panneaux sandwich de 25 mm, qui se composent de deux matériaux. La partie centrale est faite d'isolant, pour une meilleure protection thermique et phonique, recouverte dessus et dessous, de tôle d'acier pour une résistance optimale au choc.

STRUCTURE

- Sablière en aluminium - 300x50 mm
- Muralière en aluminium - 150x50 mm
- Poteau en aluminium - 150x150 mm

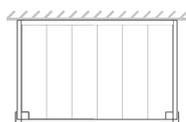
TOITURE

- Panneaux sandwich - ep. 25 mm
face vue de dessous blanc 9010 mat et vue de dessus RAL gris 7016 mat
- Puits de lumière (en option)
Polycarbonate compressé translucide bronze

DIMENSIONS

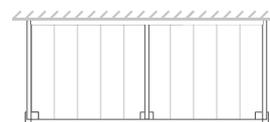
Avancée de 1600 à 5000 mm

simple



Largeur de 1000 à 6000 mm


double



Largeur de 6001 à 12000 mm

1

Les poteaux sont fixés au sol par des sabots invisibles pour un rendu plus esthétique.



Tous nos Aluloges sont numérotés et possèdent une plaque d'immatriculation pour un meilleur suivi.

2

3

Une fabrication avec un réel sur mesure, au millimètre près, en largeur et en avancée.



Les puits de lumière vous offrent une protection et un avantage supplémentaire tout en conservant un design épuré.

4

5

Les panneaux sandwich sont composés de mousse polyuréthane pour une meilleure isolation thermique et phonique.




Les spots LED sont inclinables manuellement pour une orientation jusqu'à 37° !

6

7

Cinq évacuations vous sont proposées pour s'adapter au mieux dans votre choix et votre configuration.





7 « détails »
de conception
qui font la réelle différence !

Personnalisez votre Aluloge

CONFIGURATION 1

Choisissez la configuration qui viendra épouser les formes de votre maison. Sur mesure en largeur, hauteur et avancée, vous avez le choix parmi beaucoup de possibilités, grandes tailles, poteau déporté, etc...



FAÇADE



ANGLE



TUNNEL



TONNELLE



SPÉCIFIQUE

PLUS DE 90 POSSIBILITÉS



ÉVACUATION 2



E1

STANDARD

E2

LANGUETTE

E3

EXTÉRIEURE

E4

CHÉNEAU

E5

INTÉRIEURE

Faites le choix parmi 5 évacuations possibles en fonction de votre environnement et selon vos contraintes.

4 TOITURE

La toiture de l'Aluloge est composée d'isolant, pour une meilleure protection thermique et phonique et est recouverte dessus et dessous, de tôle d'acier pour une résistance optimale au choc. Ainsi la face du dessus est de couleur gris 7016 mat et dessous en blanc mat.



..... 3 CHOIX DE LA COULEUR

structure : poteaux & sablières

Vous pouvez choisir parmi 12 teintes sablées standards ou 750 autres RAL en option, finition sablée, mate ou brillante.



+750 AUTRES RAL EN OPTION
FINITION SABLÉE, MATE OU BRILLANTE



Tous nos produits en aluminium sont labellisés **QUALICOAT** et **QUALILAQUAGE**. Et ce, afin de vous assurer une qualité supérieure de thermolaquage, offrant ainsi une résistance maximale aux intempéries.



Peinture poudre Classe 2
HAUTE DURABILITÉ
Garantie 25 ans

Option PUIXS DE LUMIÈRE

Pensez à intégrer des puits de lumière pour conserver de la luminosité sur votre terrasse.

Option LED INTÉGRÉE

Doter votre Aluloge de LED encastrables, vous assure une ambiance chaleureuse et une utilisation nocturne.

Option SCREENÉO

Nous proposons un store motorisé conçu pour préserver votre intimité et votre confort. Il vous protège des UV, de la pluie et des courants d'air, afin que vous puissiez pleinement profiter de vos extérieurs.

→ Plus d'informations page 58

Option CLAUSTRALU

Optez pour une cloison fixe sur mesure en aluminium. Elle vous protégera des vis-à-vis et des temps difficiles. Personnalisez-là avec un passage de lumière ou une décoration.


→ Plus d'informations page 66



➤ **Modelez-le à vos envies !**

Si vous êtes à la recherche d'une solution sur mesure pour couvrir votre terrasse, sans pour autant la fermer intégralement, l'Aluloge est conçu pour vous.









➤ Une protection fiable & robuste contre les temps difficiles


Pour votre voiture du quotidien, votre camping-car ou votre caravane, l'Aluloge vous permet de bénéficier d'une protection efficace contre les intempéries.

Doté de l'option Claustralu pour une protection latérale renforcée.













➤ **Solution sur mesure
sous tous les angles...**

Notre produit Aluloge comme notre pergola bioclimatique, épouse les formes de votre maison et ne se limite pas à des angles de 90°.



PLUS DE 90 POSSIBILITÉS








INTÉGREZ LA BORNE
DE VOTRE VÉHICULE ÉLECTRIQUE







Voile d'ombrage

Présentation	54
Conception & fabrication	55
Personnalisation & options	56 - 57



VOILE D'OMBRE



Protégez et colorez vos espaces extérieurs...

Découvrez notre toute dernière solution en matière de protection solaire : la voile d'ombrage.

Vous profiterez de votre terrasse en conservant l'apport de lumière et la libre circulation du vent sans les effets néfastes des UV.



Réel sur mesure en largeur et en avancée.



Structure aluminium - laquage labellisé,
Grand choix de couleurs.



Surface lisse et facile à nettoyer




Voile avec grande performance solaire,
Grand choix de couleur.



Livrée avec une housse de rangement pour l'hiver.



Chaque point d'accroche est fixé à l'aide d'un ridoir réglable permettant une tension parfaite de la voile d'ombrage.



Nos toiles microperforées sont conçues pour une grande performance solaire et fabriquées sur mesures. Elles possèdent des renforts dans les angles pour une résistance mécanique optimale.



STRUCTURE

- Sablière 150 en aluminium - 150x50 mm
- Sablière 300 en aluminium - 300x50 mm (option)
- Poteau en aluminium - 150x150 mm
- Visserie inox pour une haute résistance à la corrosion

TOILE

- Toile Soltis Horizon 86
- Ridoir inox

DIMENSIONS

	Simple		Double	
Avancée de 2000 à 4000 mm			ou	
	Contour 150 ou 300 mm	Contour 150 ou 300 mm	Contour 300 mm obligatoire	Contour 150 ou 300 mm
	Largeur de 2000 à 5000 mm		Largeur de 5001 à 6000 mm	
				Largeur de 6001 à 10 000 mm

Personnalisez votre Voile d'ombrage

CONFIGURATION 1

Choisissez la configuration qui viendra épouser les formes de votre maison. Sur mesure en largeur, hauteur et avancée, vous avez le choix parmi beaucoup de possibilités, grandes tailles, poteau déporté, etc...



FAÇADE



TONNELLE




ANGLE GAUCHE



ANGLE DROIT



Option « Contour 300 »



Contour 150x50 mm 2

Par défaut le contour possède une hauteur de 150 mm. Vous pouvez opter pour l'option contour 300x50 mm par esthétique ou si vous souhaitez y adosser une pergola bioclimatique ou un Aluloge.



3 Voile

Bénéficiez d'une solution qui vous protégera des UV néfastes du soleil. Profitez d'un grand choix de toile parmi 23 références du nuancier Soltis Horizon 86 et colorez vos extérieurs.



Découvrez les coloris :



... 4 CHOIX DE LA COULEUR structure : poteaux & sablières

Vous pouvez choisir parmi 12 teintes sablées standards ou 750 autres RAL en option, finition sablée, mate ou brillante.



+750 AUTRES RAL EN OPTION
FINITION SABLÉE, MATE OU BRILLANTE



Option SCREENÉO

Nous proposons un store motorisé conçu pour préserver votre intimité et votre confort. Il vous protège des UV, de la pluie et des courants d'air, afin que vous puissiez pleinement profiter de vos extérieurs.

→ Plus d'informations page 58

Option CLAUSTRALU



Optez pour une cloison fixe sur mesure en aluminium. Elle vous protégera des vis-à-vis et des temps difficiles. Personnalisez-là avec un passage de lumière ou une décoration.



→ Plus d'informations page 66

Tous nos produits en aluminium sont labellisés **QUALICOAT** et **QUALILAQUAGE**. Et ce, afin de vous assurer une qualité supérieure de thermolaquage, offrant ainsi une résistance maximale aux intempéries.



Peinture poudre Classe 2
HAUTE DURABILITÉ
Garantie 25 ans





SCREENÉO

STORE MOTORISÉ

Présentation	60
Conception & fabrication	61
Portfolio	62 - 65



Screenéo

STORE MOTORISÉ



Optez pour une protection efficace et polyvalente

Notre store Screenéo est conçu pour préserver votre intimité et votre confort.

Il vous protège des UV, de la pluie et des courants d'air, afin que vous puissiez profiter pleinement de vos extérieurs.

Vous pouvez installer et profiter d'un store motorisé Screenéo avec une pergola bioclimatique, un Aluloge mais également avec votre préau, votre terrasse couverte munie de poteaux maçonnés ou encore devant une baie vitrée ...

Conseil d'utilisation : Remonter votre store Screenéo lorsque vous quittez votre domicile, si vous ne l'utilisez pas ou en cas de vent.



Le store Screenéo est composé d'une structure en aluminium thermolaquée.



Toile en tissu polyester ou en fibre de verre, microperforé et imputrescible.



Thermolaquage de la structure certifié par deux labels. Grand choix de couleurs de toile, unies ou bicolores.



Moteur Tubulaire **somfy**, avec télécommande.



Store Screenéo fabriqué sur mesure en fonction de votre largeur et de votre hauteur.

STRUCTURE

- Profils sur mesure en aluminium extrudé
- Visserie inox
- Couleur de votre choix - Laquage labellisé Qualicoat et Qualilaquage

MOTORISATION

- Moteur tubulaire **somfy**.

DIMENSIONS

Hauteur de
500 mm à
2830 mm




Largeur de 1000 à 6000 mm

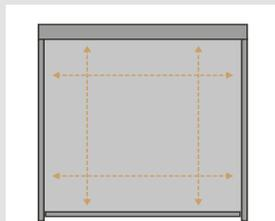


UNE OPTION ? PAS SEULEMENT ...

Bien que conçu pour s'intégrer à une pergola bioclimatique ou un Aluloge, le store Screenéo saura parfaitement s'adapter, de part sa conception, à d'autres besoins propices de votre habitation.




Moteur tubulaire **somfy**.



Toile tendue sur les 4 côtés



Barre de charge



Deux dimensions de coffre
selon largeurs de stores

80 références de toiles

Structure : 12 teintes standards
+750 autres RAL possibles

Barre de charge



Pose en tableau



Pose en applique

Couleur de structure

Si vous optez pour l'option Screenéo afin de compléter votre pergola bioclimatique ou votre Aluloge, la structure aluminium du store sera de la même couleur.


Toutefois si vous souhaitez habiller votre habitation avec notre store, 12 coloris sablés standards s'offrent à vous et 750 autres RAL sont en option. Le laquage est labellisé QUALICOAT et QUALILAQUAGE. Retrouvez toutes nos teintes page 3.



Grand choix de toile

Nous vous proposons un grand choix de toile pour colorer votre quotidien. Unie ou bicolore, choisissez la toile qui vous correspond parmi les nuanciers Soltis 92, Soltis VEOZIP, SERGÉ 600 et la sélection LI-SU des Temps.

Consulter toutes les toiles possibles










➤ Profitez plus longtemps...


Le store Screenéo vous permet de prolonger l'utilisation de vos aménagements extérieurs et traverser toutes les saisons. Il sait atténuer les rayons du soleil, mais aussi arrêter les courants d'air et la pluie.

SANS	J	F	M	A	M	J	J	A	S	O	N	D
AVEC	J	F	M	A	M	J	J	A	S	O	N	D









CLAUSTRALU

CLOISON FIXE EN ALUMINIUM

Présentation	68
Conception & fabrication	69
Personnalisation & options	70 - 71
Portfolio	72 - 73



Claustralu

CLOISON FIXE EN ALUMINIUM



Une cloison personnalisable...

L'option Claustralu est une cloison fixe en aluminium, conçue pour nos pergolas bioclimatiques et Aluloges.

Elle vous protégera des temps ensoleillés, pluvieux mais aussi venteux. Le Claustralu est également conçu pour préserver votre intimité et diminuer les bruits oppressants.

Sa fabrication est réalisée sur mesure et entièrement personnalisable : bicolore, jouez avec 2 couleurs de lame, apportez de la lumière en intégrant un verre clair ou sablé, une tôle perforée ou une tôle découpe laser.

➤ **Pour plus de confort et de bien-être, cette option vous permet de préserver votre intimité et profiter davantage de vos extérieurs.**



Protège contre le vent.



Stoppe les rayons du soleil.



Préserve de la pluie.



Diminue le bruit.



Conserve votre intimité.

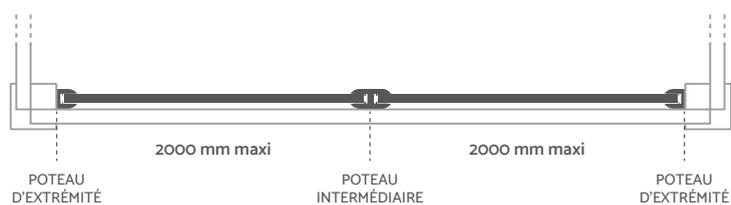


Facile d'entretien.

STRUCTURE

- Profilés en aluminium extrudé
- Remplissage : Lames de 250 en aluminium
- 4 options de personnalisation possibles
- Couleur de votre choix - Laquage labellisé Qualicoat et Qualilaquage

DIMENSION



5 configurations possibles



SIMPLE

Pour une protection 100% occultante, la configuration simple saura vous être bénéfique. Ses lames, en aluminium extrudé, seront assorties à la teinte de votre pergola bioclimatique ou de votre Aluloge.



BICOLORE

12 teintes sablées standards* ou 750 autres RAL en option viennent compléter cette personnalisation. Optez pour une ou plusieurs lames bicolores, selon vos envies.




TÔLE PERFORÉE ou DÉCOUPE LASER

Cette configuration vous permettra un apport de lumière ainsi que la circulation de l'air. Vous avez le choix parmi 8 motifs** au choix à la couleur assortie ou bien parmi nos 12 teintes sablées standards* ou 750 autres RAL en option.



VERRE CLAIR ou VERRE SABLÉ

Intégrer du verre dans votre claustral vous procurera un apport de lumière supplémentaire. Claire ou sablée, cette configuration vous donnera entière satisfaction.



LAME PETIT-BOIS



Composé d'aluminium extrudé, la lame Petit-Bois a été conçue pour créer un esprit de bardage bois.


***NOS TEINTES STANDARDS SABLÉES**



+750 AUTRES RAL EN OPTION
FINITION SABLÉE, MATE OU BRILLANTE




****NOS MOTIFS DE TÔLES**









Aqua10

SOLUTION DE PISCINE SUR MESURE

La piscine Aqua10, en aluminium et sans entretien, s'adapte à toutes les configurations et accès chantiers.

Avec des délais de fabrication maîtrisés, sa pose simple et rapide, vos projets prennent vie en seulement quelques semaines.



Découvrez Aqua10



Structure tout aluminium



Dimensions sur mesure



Grand choix de liner



Lumière intégrée



Surface 10 m² d'eau maxi



Facile & rapide à poser



12 RAL sablés standards
Laquage QUALICOAT & QUALILAQUAGE



Gestion Bluetooth



Nombreuses options



Coloris

Structure : 12 teintes sablées standards disponibles.



Peinture poudre Classe 2
HAUTE DURABILITÉ
Garantie 25 ans

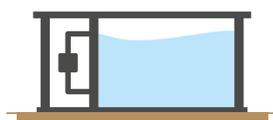
Laquage certifié :



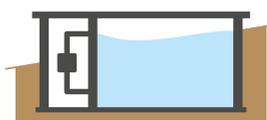
Liner : 7 coloris possibles



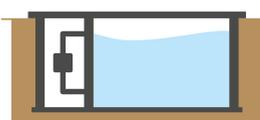
Configurations



Hors-sol



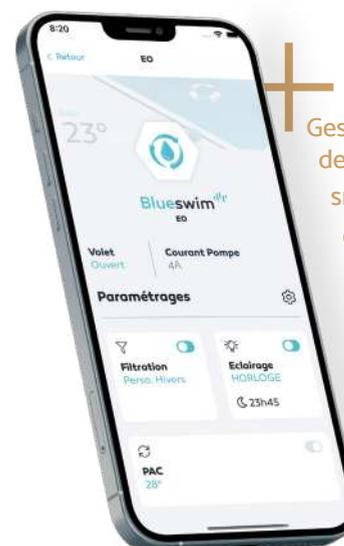
Semi-enterrée



Enterrée

- | | |
|-------------------------------------|-----------------------------------|
| ✓ Local technique intégré | ✓ Passage par la porte d'entrée |
| ✓ Pour tous terrains, même en pente | ✓ Pas de démarche administrative* |
| ✓ Pas de grutage | ✓ Pas de taxe supplémentaire* |

*Il est nécessaire de vous renseigner auprès de votre mairie afin de savoir si vous êtes assujettis à des restrictions spécifiques.



Gestion
depuis votre
smartphone

(éclairage, température, filtration...)



DÉCOUVREZ AUSSI ...



Les carports solaires



- ✓ Fabrication sur mesure, largeur et avancée calepinées selon les dimensions du panneau photovoltaïque.
- ✓ 2 configurations possibles, pose tonnelle ou façade.
- ✓ Pente de toit de 10%.
- ✓ Produit très esthétique, moderne & design.
- ✓ Possibilité de fermeture par un store ou cloison aluminium.
- ✓ Grande hauteur possible pour abriter un camping-car.

PANNEAU PHOTOVOLTAÏQUE NON FOURNI.

PLUS D'INFORMATIONS ?
PAR ICI →

www.lisudestemps.fr/carport-solaire/



Les protections solaires



PLUS D'INFORMATIONS ?
← PAR ICI

www.lisudestemps.fr/protections-solaires/

Découvrez
nos protections
solaires fixes :

Brise-soleil

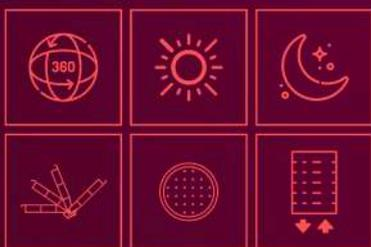
Pare-soleil

Cache-soleil

Testez nos 2 outils digitaux, une immersion à 360° et notre application de Réalité Augmentée.

Faites votre propre expérience à 360°.

Ne vous contentez pas de rester statique, prenez les commandes !



DE JOUR COMME DE NUIT, BOUGEZ, OUVREZ, TESTEZ.



Pour accéder à l'application 360°, scannez le QRcode ci-contre ou rendez-vous sur : www.360.lisudestems.fr



Télécharger l'application LI-SU des Temps.

Accédez à notre catalogue produits 3D

Visualisez la sélection en réalité virtuelle

Projetez-la en réalité augmentée



Essayez & testez nos produits avec votre smartphone.

ÉGALEMENT PRÉSENTS SUR :

ELCIA PRODEVIS

HERCULEPRO



LI-SU DES TEMPS

CRÉATEUR
D'EXPÉRIENCE
EXTÉRIEURE

Conception & fabrication française, sur mesure, de PERGOLA BIOCLIMATIQUE, ALULOGE (carport & abri de terrasse), CARPORT SOLAIRE, VOILE D'OMBRAGE, SCREENÉO (store motorisé), CLAUSTRALU (cloison fixe en aluminium) et AQUA10 (piscine sur mesure en aluminium).

PARTENAIRE PROCHE DE CHEZ VOUS :



**BALAGNE
MENUISERIE
CONCEPT**

ZA Cantone Voie N°3
20260 - CALVI
Tél : 04 95 31 82 89
Email : contact@bmc.corsica



www.lisudestemps.fr



**MIEUX
VIVRE
DEHORS**

